

Отчет Посещение геозон. СКАУТ-Эксплорер 3.5

Отчет служит для получения данных о посещении транспортным средством тех или иных зон, отмеченных на карте. Перед построением отчета требуется нанести на карту интересующие зоны. Подробнее про этот шаг прочитайте в пункте [Редактор зон](#).

Настройка отчёта

При его вызове отчета, у вас есть возможность произвести необходимые настройки.

Интервал

Дата/Время (начало):  
24.03.2013 00:00

Дата/Время (конец):  
24.03.2013 23:59

Объекты

☐ выделить все

+

АрСтройСвет

-

ТрансСпорт

711

712

Варианты отчета

☒ Группировка по зонам

☐ Группировка по ТС

Параметры отчета

☐ Отображать только итоги

☐ Отображать список непосещенных зон

☐ Исключить посещения геозон без стоянок

Минимальное время между посещениями одной зоны: 00:05:00

Список выбранных для отчета зон:

Перетащите сюда заголовок столбца для группировки

Зона	Мин. время пребыва...	Группа
Карьер дальний	00:05:00	Зоны
Карьер ближний	00:02:00	Зоны

Добавить

Удалить

Очистить

Рисунок 1 - Настройки отчета Посещение геозон

Задать промежуток времени, за который требуется получить отчет, выбрать интересующие

транспортные средства. Следующим шагом следует указать интересующие варианты отчёта (**Группировка по зонам**, **Группировка по ТС**) и поля в них.


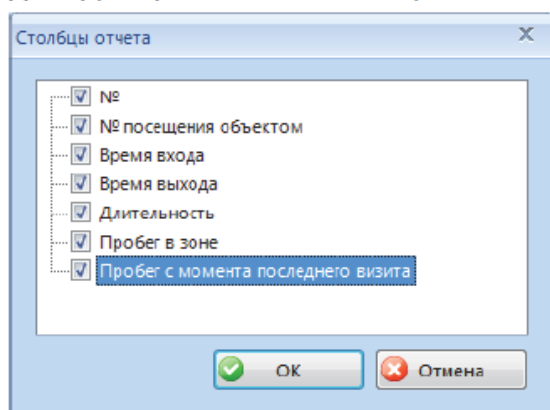


Рисунок 2 - Выбор варианта отчета

В зависимости от типа группировки доступны различные поля для отчета.

Для Группировки по зонам доступны поля



Для Группировки по ТС доступны поля

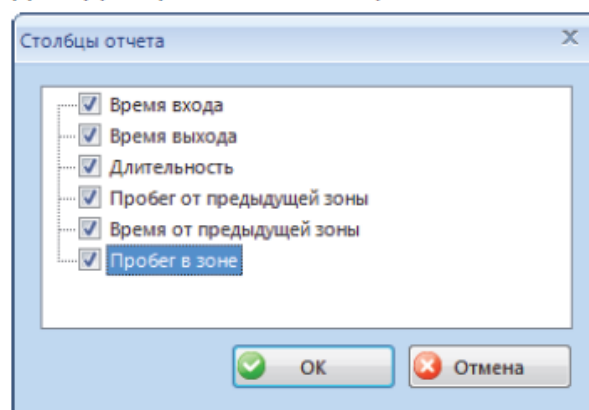
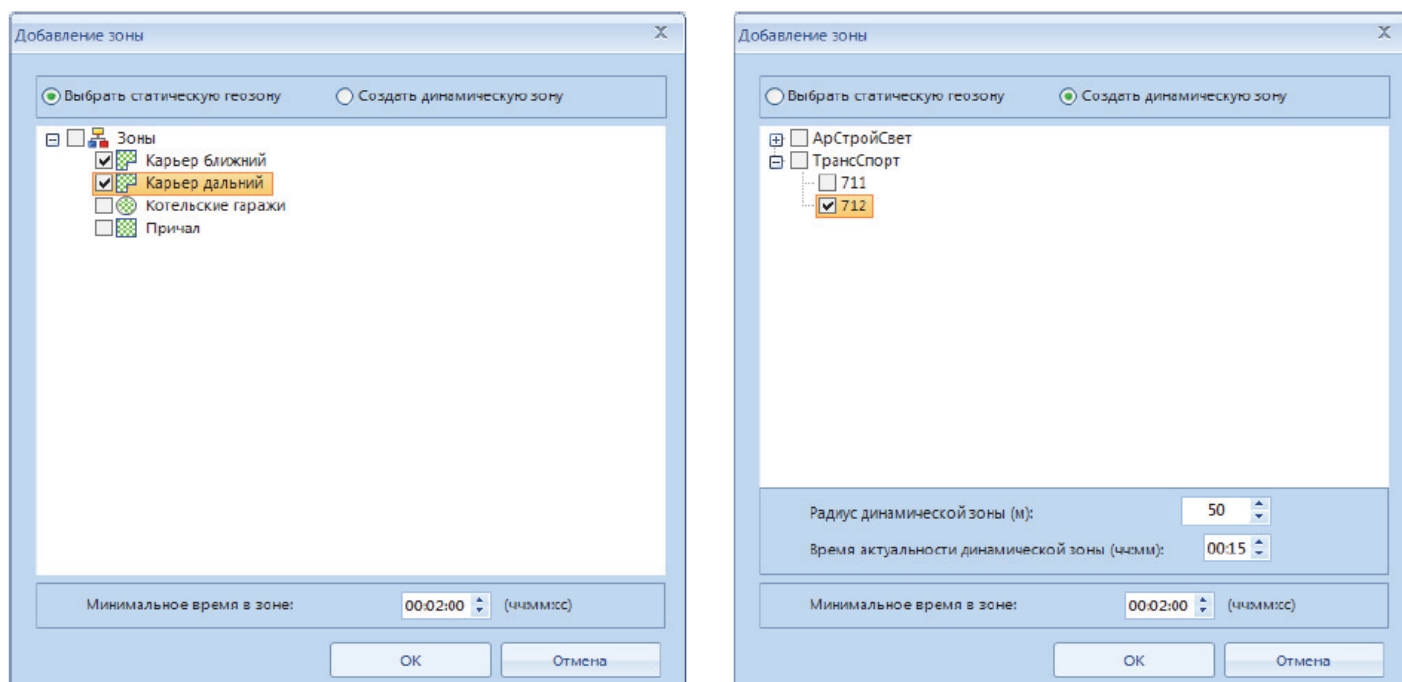


Рисунок 3 - Настройка столбцов отчета в зависимости от выбранной группировки

Далее следует добавить интересующие статические и динамические зоны (с указанием радиуса), параметр **Минимальное время в зоне** позволять фильтровать кратковременные посещения зоны.



**Рисунок 4 - Добавление статических и динамических зон (с указанием радиуса)и минимального времени**

*Время актуальности динамической зоны* – время в минутах, в течение которого динамическая зона будет учитываться при подсчёте посещений, несмотря на отсутствие от её центра новых сообщений.

В разделе **Параметры отчёта** указать:

- *Отображать только итоги* – будет отображена только итоговая статистика,
- *Отображать список непосещённых зон* – в отчёт будет добавлен список зон, которые не посетил ни один объект мониторинга,
- *Минимальное время между посещениями одной зоны* определяет интервал времени между посещениями одной зоны, меньше которого два следующих друг за другом посещений объединяются в одно.

Параметры отчета

☐ Отображать только итоги

☐ Отображать список непосещенных зон

☐ Исключить посещения геозон без стоянок

Минимальное время между посещениями одной зоны: 00:05:00

**Рисунок 5 - Настройка параметров отчета**

**Обратите внимание:** в [Этой](#) статье можно ознакомиться с подробным описанием отчета.

[<<Назад](#) [Перейти к содержанию](#) [Далее>>](#)